

腾讯特效 SDK License 指引



腾讯云

【 版权声明 】

©2013–2024 腾讯云版权所有

本文档（含所有文字、数据、图片等内容）完整的著作权归腾讯云计算（北京）有限责任公司单独所有，未经腾讯云事先明确书面许可，任何主体不得以任何形式复制、修改、使用、抄袭、传播本文档全部或部分内容。前述行为构成对腾讯云著作权的侵犯，腾讯云将依法采取措施追究法律责任。

【 商标声明 】



及其它腾讯云服务相关的商标均为腾讯云计算（北京）有限责任公司及其关联公司所有。本文档涉及的第三方主体的商标，依法由权利人所有。未经腾讯云及有关权利人书面许可，任何主体不得以任何方式对前述商标进行使用、复制、修改、传播、抄录等行为，否则将构成对腾讯云及有关权利人商标权的侵犯，腾讯云将依法采取措施追究法律责任。

【 服务声明 】

本文档意在向您介绍腾讯云全部或部分产品、服务的当时的相关概况，部分产品、服务的内容可能不时有所调整。您所购买的腾讯云产品、服务的种类、服务标准等应由您与腾讯云之间的商业合同约定，除非双方另有约定，否则，腾讯云对本文档内容不做任何明示或默示的承诺或保证。

【 联系我们 】

我们致力于为您提供个性化的售前购买咨询服务，及相应的技术售后服务，任何问题请联系 4009100100 或 95716。

文档目录

License 指引

移动端 License 新增与续期

PC 端 License 新增与续期

Web 端 License 新增与续期

常见问题

License 指引

移动端 License 新增与续期

最近更新时间：2024-01-03 17:52:21

腾讯特效 SDK 提供美颜特效相关能力，购买腾讯特效套餐获得套餐使用权限，解锁对应腾讯特效功能。计费购买详情请参见 [价格总览](#)。

购买后可在 [腾讯云视立方控制台](#) 对腾讯特效 License 进行新增和续期等操作。腾讯特效 License 可以支持移动端或 PC 端绑定，一经绑定不可修改。本文将对腾讯特效移动端 License 正式版的新增和续期等操作进行说明指引。腾讯特效 SDK 提供测试版 License，您可通过[免费申请](#)腾讯特效 SDK 测试版 License 使用授权来体验美颜特效功能，详情请参见 [免费测试移动端 License](#)。

购买正式版 License

您可根据具体需求场景，在 [音视频终端 SDK 购买页](#) 选择并购买 SDK 套餐，支持按年付费购买（个别套餐包支持按月付费），获得相应的正式版 License 使用授权。各版本 SDK 的计费详情和功能差异请参见 [计费概述](#)。

绑定正式版 License

您可以选择新建正式应用并选择腾讯特效 License 或在已创建的应用中解锁腾讯特效功能并绑定 License 两种方式进行正式版 License 绑定。

方式一：新建正式应用并选择腾讯特效 License

1. 进入 [腾讯云视立方控制台](#) > [移动端 License](#)，单击**新建正式 License**。



2. 填写正式应用的 App Name、Package Name 和 Bundle ID 信息，选择**腾讯特效 License**，单击**下一步**。

新建正式 License

×

1 基本信息与功能

>

2 选择 License 资源并绑定

基本信息

App Name

SDKTest

✓

如“腾讯云小视频”。支持中英文、数字、空格、_、-、.，最多 128 字节

Package Name

SDKTest

✓

如“tencent.ugsv.com”。支持英文、数字、空格、_、-、.，最多 128 字节

Bundle ID

SDKTest

✓

如“tencent.ugsv.com”。支持英文、数字、空格、_、-、.，最多 128 字节

选择 License

若您使用全功能版 SDK 中所有功能，需要同时获得直播 License 和短视频 License。

直播 License

可用于获得直播 SDK / 播放器 SDK 的使用授权

短视频 License

☐ 精简版：可获得短视频 SDK 精简版 / 播放器 SDK 的使用授权

☐ 基础版：可获得短视频 SDK 基础版 / 播放器 SDK 的使用授权

播放器 License

☐ 基础版：可获得播放器 SDK 基础版功能的使用授权

☐ 高级版：可获得播放器 SDK 高级版功能的使用授权

腾讯特效 License

可获得腾讯特效 SDK A 套餐 / S 套餐 / 美颜相关原子能力的使用授权

✓

虚拟形象 License

可获得腾讯特效 SDK V 系列 / 虚拟人相关原子能力的使用授权

下一步

3. 进入选择资源项并绑定 License 界面，单击**立即绑定**，选择**未绑定**的腾讯特效套餐包（若没有可绑定的资源包，可前往 [音视频终端SDK购买页](#) 购买），并单击**确定**即可创建应用并生成正式版 License。

新建正式 License

✓ 基本信息与功能

>

2 选择 License 资源并绑定

您一共勾选了 1 个功能，请为勾选的功能选择相应的 License 资源。

License 类型	License 资源名称与 ID	有效期
腾讯特效	暂未绑定 License 资源 立即绑定	
想使用新的 License 资源	输入 License 资源名称或 ID 进行搜索 (如 10TB 流量包、18162 等等)	
	License 资源名称与 ID 有效期 ↓	
	<div><input type="radio"/> 腾讯特效原子能力X1-03 资源 ID: 注: 可支持移动端或 PC 端绑定, 一经绑定不可更改</div> <div>2023-09-22 至 2024-09-22</div>	
	<div><input type="radio"/> 腾讯特效高级套餐S1-04 资源 ID: 注: 可支持移动端或 PC 端绑定, 一经绑定不可更改</div> <div>2023-09-19 至 2024-09-19</div>	
	<div><input type="radio"/> 腾讯特效高级套餐S1-04 资源 ID: 注: 可支持移动端或 PC 端绑定, 一经绑定不可更改</div> <div>2023-09-19 至 2024-09-19</div>	

说明

单击**确定**前需要再次确认 Bundle ID 和 Package Name 与业务使用包名信息一致，如与提交到商店的不一致，请在提交前进行修改，**正式版 License 一旦提交成功将无法再修改 License 信息。**

- 正式版 License 成功创建后，页面会显示生成的正式版 License 信息。在 SDK 初始化配置时需要传入 License URL 和 License Key 两个参数，请妥善保存下图中信息。



方式二：已创建的正式版应用中解锁腾讯特效功能并绑定 License

1. 选择您需要增加腾讯特效功能的正式应用，单击解锁新功能。



2. 选择腾讯特效 License，单击下一步。

解锁新功能

×

1 基本信息与功能

>

2 选择 License 资源并绑定

选择 License

若您使用全功能版 SDK 中所有功能，需要同时获得直播 License 和短视频 License。

直播 License

可用于获得直播 SDK / 播放器 SDK 的使用授权

短视频 License

☐ 精简版：可获得短视频 SDK 精简版 / 播放器 SDK 的使用授权

☐ 基础版：可获得短视频 SDK 基础版 / 播放器 SDK 的使用授权

播放器 License

☐ 基础版：可获得播放器 SDK 基础版功能的使用授权

☐ 高级版：可获得播放器 SDK 高级版功能的使用授权

腾讯特效 License

可获得腾讯特效 SDK A 套餐 / S 套餐 / 美颜相关原子能力的使用授权

虚拟形象 License

可获得腾讯特效 SDK V 系列 / 虚拟人相关原子能力的使用授权

下一步

3. 进入选择资源项并绑定 License 界面，单击**立即绑定**，选择**未绑定**的腾讯特效套餐包（若没有可绑定的腾讯特效套餐包，可前往 [资源包购买页](#) 购买），并单击**确定**即可提交审核申请，等待人工审核流程，且同时

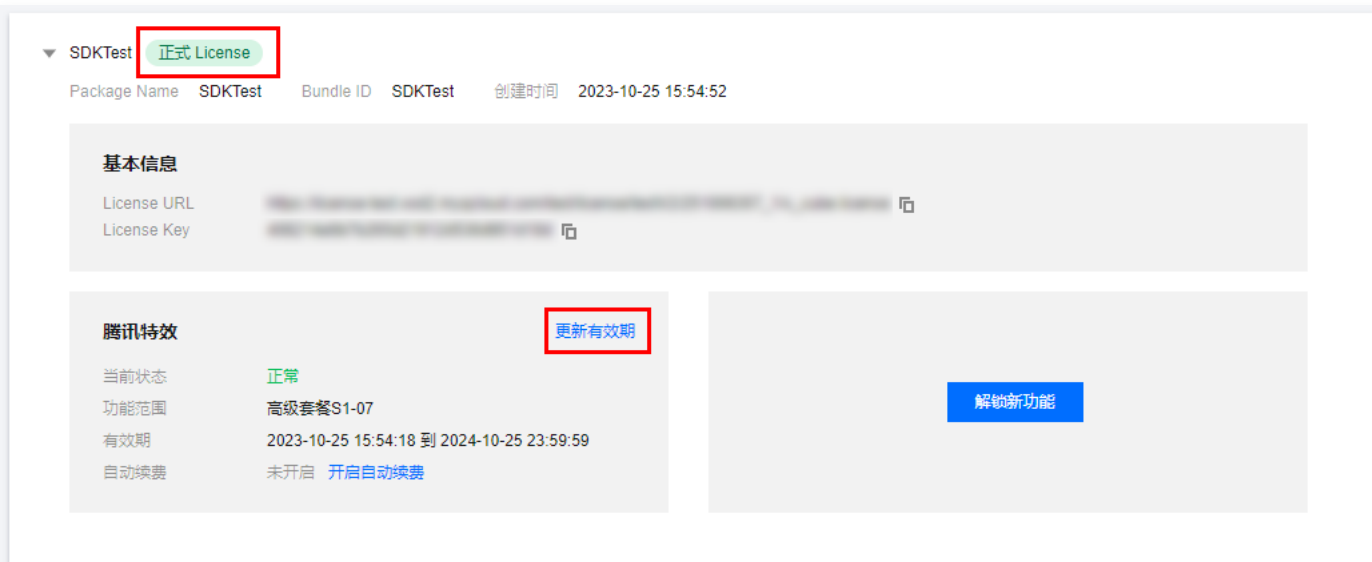
在应用下生成正式版腾讯特效功能。



更新正式版 License 有效期

您可以登录 [腾讯云视立方控制台](#) > [移动端 License 管理](#) 页面查看腾讯特效正式版 License 的有效期。也可通过在 [消息订阅](#) 中订阅音视频终端 SDK，配置[站内信/邮件/短信](#)等消息接收渠道，接收正式版 License 到期提醒。腾讯特效正式版 License 将在到期时间距离当前时间为32天、7天、3天、1天时各向您发送一次到期提醒，提示您及时续费以免影响正常业务运行。若您的腾讯特效正式版 License 已到期，可进行如下操作进行续期：

1. 选择您需要更新有效期的 License，单击[腾讯特效功能内的更新有效期](#)。



2. 腾讯特效 License 获取方式为直接购买获取，支持为当前 License 续费和选择其他 License 资源替换 2 种更新有效期的方式，具体如下。

注意：

已开启自动续费的资源不支持选择其他 License 资源替换进行续期，若您想变更为其他 License 的有效期，请将当前自动续费状态关闭。



为当前 License 续费

1. 点击为当前 License 续费，点击更新有效期。

更新 License 有效期

当前 License 获取方式

直接购买获取

为当前 License 续费

续期后有效期为：当前有效期+续费时长

选择其他 License 资源替换

替换后有效期为：变更为其他 License 的有效期（现有 License 被替换下来，可重新绑定其他应用）

若选择“为当前 License 续费”，当 License 资源在有效期内或者资源过期未超过七天时，根据腾讯云计费相关规定，都支持为当前 License 续费，续期后有效期刷新为：当前有效期+续费时长；当 License 资源过期超过七天时，原有资源已经销毁，我们将为您新购相同类型资源并自动完成替换绑定，续期后有效期刷新为：付款日期+续费时长。

若选择“选择其他 License 资源替换”，假设用于替换的 License 有效期为 2023.4.30 - 2024.4.30，那么替换后有效期刷新为 2024.4.30；原有 License 被替换后，如果还在有效期内，可用于替换绑定其他应用。

两种更新有效期方式在 License 功能上没有区别。更详细说明请参阅 [音视频终端 SDK 文档](#)

更新有效期

取消

注意：

若选择为当前 License 续费：

- 当 License 资源在有效期内或者资源过期未超过七天时，根据腾讯云计费相关规定，都支持为当前 License 续费，续期后有效期刷新为：**当前有效期 + 续费时长**；
- 当 License 资源过期超过七天时，原有资源已经销毁，我们将为您新购相同类型资源并自动完成替换绑定，续期后有效期刷新为：**付款日期 + 续费时长**。

2. 在续费界面选择续费时长，腾讯特效 License 以年/以月为周期续费。点击确定续费延长 License 有效期。

注意：

腾讯特效 SDK 套餐包支持按年付费购买，License 以年为周期续费。

其中，A 系列基础套餐的 A1 - 00、A1 - 01、A1 - 02、A1 - 03 和 X 系列原子能力 X1 - 01 支持按月付费购买，License 以月为周期续费。

续费

License 类型	当前到期时间	续费时长 ⓘ	续费后到期时间	单价	续费金额
高级套餐S1-07	2024-10-25	1年 ▼	2025-10-25	元	元

费用总计: 元

确定续费

取消

选择其他 License 资源替换

1. 点击选择其他 License 资源替换，点击更新有效期。

更新 License 有效期

当前 License 获取方式

直接购买获取

为当前 License 续费

续期后有效期为: 当前有效期+续费时长

选择其他 License 资源替换

替换后有效期为: 变更其他 License 的有效期 (现有 License 被替换下来, 可重新绑定其他应用)

若选择“为当前 License 续费”，当 License 资源在有效期内或者资源过期未超过七天时，根据腾讯云计费相关规定，都支持为当前 License 续费，续期后有效期刷新为：当前有效期+续费时长；当 License 资源过期超过七天时，原有资源已经销毁，我们将为您新购相同类型资源并自动完成替换绑定，续期后有效期刷新为：付款日期+续费时长。

若选择“选择其他 License 资源替换”，假设用于替换的 License 有效期为 2023.4.30 - 2024.4.30，那么替换后有效期刷新为 2024.4.30；原有 License 被替换后，如果还在有效期内，可用于替换绑定其他应用。

两种更新有效期方式在 License 功能上没有区别。更详细说明请参阅 [音视频终端 SDK 文档](#)

更新有效期

取消

2. 在更新功能有效期界面，点击立即绑定，选择未绑定的腾讯特效套餐包（若没有可绑定的资源包，可前往 [音视频终端SDK购买页](#) 购买），单击确定即可。

⚠ 注意:

目前续期套餐包有效期仅支持同类型的套餐包续期，即若已绑定的 License 套餐包类型为 S1 - 04，则续期是只能选择 S1 - 04 的套餐包进行续期。若想更改绑定的套餐包类型，需 [提交工单](#) 或

联系商务进行处理。

更新功能有效期



当前 License 信息

当前 License 腾讯特效 License
有效期到期时间 2024-10-25

绑定 License 资源

License 类型	License 资源名称与 ID	有效期				
腾讯特效	暂未绑定 License 资源 立即绑定					
	<div>输入 License 资源名称或 ID 进行搜索 (如 10TB 流量包、18162 等等)</div> <table><thead><tr><th>License 资源名称与 ID</th><th>有效期 ↓</th></tr></thead><tbody><tr><td><input type="radio"/> 腾讯特效高级套餐S1-07 资源 ID: 注: 可支持移动端或 PC 端绑定, 一经绑定不可更改</td><td>2023-10-25 至 2024-10-25</td></tr></tbody></table>		License 资源名称与 ID	有效期 ↓	<input type="radio"/> 腾讯特效高级套餐S1-07 资源 ID: 注: 可支持移动端或 PC 端绑定, 一经绑定不可更改	2023-10-25 至 2024-10-25
License 资源名称与 ID	有效期 ↓					
<input type="radio"/> 腾讯特效高级套餐S1-07 资源 ID: 注: 可支持移动端或 PC 端绑定, 一经绑定不可更改	2023-10-25 至 2024-10-25					

想使用新的 License 资源, 可以前往 [License 购买页](#) 购买

确定

取消

3. 查看更新后的有效期情况。

⚠ 注意:

腾讯特效正式版 License 不支持信息修改, 若您需要修改 License 信息, 购买资源包后请勿用于 License 有效期的更新, 请单击[创建应用并绑定 License](#) 重新创建应用新增 License 绑定新的包名信息。

自动续费

您可以通过[控制台管理自动续费](#)和[费用中心管理自动续费](#) 2种方式管理自动续费, 具体如下。

控制台管理自动续费

通过 [直接购买](#) 获取的 License 支持开启自动续费，开启自动续费的 License 资源到期前3天将按年/按月进行自动续费，开启前需保证账户可用余额的充足，否则可能导致续期失败影响您的使用。

登录 [腾讯云视立方控制台](#) > [移动端 License](#) 管理页面，找到您需要管理自动续费的 License：

1. 开启自动续费。

1.1 License 的自动续费在未开启状态下可点击[开启自动续费](#)，到期前3天将按年/按月自动扣款并续期。

⚠ 注意：

腾讯特效 SDK 套餐包支持按年付费购买，License 开启自动续费按年扣款。

其中，A 系列基础套餐的 A1 - 00、A1 - 01、A1 - 02、A1 - 03 和 X 系列原子能力 X1 - 01 支持按月付费购买，License 开启自动续费按月扣款。

腾讯特效

更新有效期

当前状态

正常

功能范围

高级套餐S1-07

有效期

2023-10-25 15:54:18 到 2024-10-25 23:59:59

自动续费

未开启

开启自动续费

开启自动续费

×

您正在开启腾讯特效高级套餐S1-07自动续费功能，到期时将按年自动扣款并续期。

License 类型	到期时间	续费后到期时间	价格
高级套餐S1-07	2024-10-25	2025-10-25	元

开启自动续费

取消

1.2 自动续费状态转为已开启。

腾讯特效

更新有效期

当前状态

正常

功能范围

高级套餐S1-07

有效期

2023-10-25 15:54:18 到 2024-10-25 23:59:59

自动续费

已开启

关闭自动续费

续费管理

2. 关闭自动续费。License 的自动续费在已开启状态下可点击关闭自动续费，到期后将不再自动续费。

腾讯特效

更新有效期

当前状态

正常

功能范围

高级套餐S1-07

有效期

2023-10-25 15:54:18 到 2024-10-25 23:59:59

自动续费

已开启

关闭自动续费

续费管理

关闭自动续费

×

您正在关闭腾讯特效高级套餐S1-07自动续费功能，到期后将不再自动续费。

如您到期后还需要使用腾讯特效功能，建议您在有效期到期前进行手动续期，以免影响您的业务使用。

关闭后到期时间

2024-10-25

关闭自动续费

取消

费用中心管理自动续费

您可以前往 续费管理 将资源设为自动续费。
在右侧搜索框中搜索腾讯特效高级套餐，找到对应资源，点击设为自动续费即可。

手动续费项 (196) 自动续费项 (20) 到期不续费 (0)

高级套餐

批量续费

设为自动续费

设为到期不续

<input type="checkbox"/>	资源ID/资源名	产品描述	地域 / 可用区	所属项目 ▾	到期时间 ↑	资源状态	最小续费周期	单价	操作
<input type="checkbox"/>	高级套餐S1_02	套餐类型: 高级套餐S1_02	其他地区 (其他) 不分地域	默认项目	2024-09-19	运行中	1年	¥/年	续费 设为自动续费 更多 ▾
<input type="checkbox"/>	高级套餐S1_02	套餐类型: 高级套餐S1_02	其他地区 (其他) 不分地域	默认项目	2024-09-19	运行中	1年	¥/年	续费 设为自动续费 更多 ▾
<input type="checkbox"/>	高级套餐S1_02	套餐类型: 高级套餐S1_02	其他地区 (其他) 不分地域	默认项目	2024-09-19	运行中	1年	¥/年	续费 设为自动续费 更多 ▾
<input type="checkbox"/>	高级套餐S1_02	套餐类型: 高级套餐S1_02	其他地区 (其他) 不分地域	默认项目	2024-09-19	运行中	1年	¥/年	续费 设为自动续费 更多 ▾
<input type="checkbox"/>	高级套餐S1_04	套餐类型: 高级套餐S1_04	其他地区 (其他) 不分地域	默认项目	2024-09-19	运行中	1年	¥/年	续费 设为自动续费 更多 ▾
<input type="checkbox"/>	高级套餐S1_04	套餐类型: 高级套餐S1_04	其他地区 (其他) 不分地域	默认项目	2024-09-19	运行中	1年	¥/年	续费 设为自动续费 更多 ▾

PC 端 License 新增与续期

最近更新時間：2024-01-03 17:52:21

腾讯特效 SDK 提供美颜特效相关能力，购买腾讯特效套餐获得套餐使用权限，解锁对应腾讯特效功能。计费购买详情请参见 [价格总览](#)。

购买后可在 [腾讯云视立方控制台](#) 对腾讯特效 License 进行新增和续期等操作。腾讯特效 License 可以支持移动端或 PC 端绑定，一经绑定不可修改。本文将对腾讯特效 PC 端 License 正式版的新增和续期等操作进行说明指引。腾讯特效 SDK 提供测试版 License，您可通过[免费申请腾讯特效 SDK 测试版 License 使用授权](#)来体验美颜特效功能，详情请参见 [免费测试 PC 端 License](#)。

购买正式版 License

您可根据具体需求场景，在 [音视频终端 SDK 购买页](#) 选择并购买 SDK 套餐，支持按年付费购买（个别套餐包支持按月付费），获得相应的正式版 License 使用授权。各版本 SDK 的计费详情和功能差异请参见 [计费概述](#)。

绑定正式版 License

您可以通过新建正式应用并绑定腾讯特效 License 方式进行正式版 License 绑定，具体步骤如下：

1. 进入 [腾讯云视立方控制台 > PC端 License](#)，单击新建正式 License。



2. 填写正式应用的 App Name、WinProcess Name 和 MacBundle ID 信息，选择[腾讯特效 License](#)，单击下一步。

新建正式 License

×

1 基本信息与功能

>

2 选择 License 资源并绑定

基本信息

App Name

SDKTest

✓

如“腾讯云小视频”。支持中英文、数字、空格、_、-、., 最多 128 字节

WinProcess Name

SDKTest

✓

如“ugsv.exe”。支持英文、数字、空格、_、-、., 最多 128 字节

MacBundle ID

SDKTest

✓

如“tencent.ugsv.com”。支持英文、数字、空格、_、-、., 最多 128 字节

选择 License

腾讯特效 License

可获得腾讯特效 SDK A 套餐 / S 套餐 / 美颜相关原子能力的使用授权

✓

下一步

3. 进入选择资源项并绑定 License 界面，单击**立即绑定**，选择**未绑定**的腾讯特效套餐包（若没有可绑定的资源包，可前往 [音视频终端SDK购买页](#) 购买），并单击**确定**即可同时创建应用并生成正式版 License。

新建正式 License

✓ 基本信息与功能

>

2 选择 License 资源并绑定

您一共勾选了 1 个功能，请为勾选的功能选择相应的 License 资源。

License 类型	License 资源名称与 ID	有效期
腾讯特效	暂未绑定 License 资源 立即绑定	

想使用新的 License 资源

输入 License 资源名称或 ID 进行搜索 (如 10TB 流量包、18162 等等)

License 资源名称与 ID	有效期 ↓
<div>腾讯特效原子能力X1-03</div> <div><input type="radio"/> 资源 ID: </div> <div>2023-08-09 至 2025-08-09</div> <div>注: 可支持移动端或 PC 端绑定, 一经绑定不可更改</div>	
<div>腾讯特效高级套餐S1-07</div> <div><input type="radio"/> 资源 ID: </div> <div>2023-10-25 至 2024-10-25</div> <div>注: 可支持移动端或 PC 端绑定, 一经绑定不可更改</div>	
<div>腾讯特效sticker_2d</div> <div><input type="radio"/> 资源 ID: </div> <div>2023-10-17 至 2024-10-17</div> <div>注: 可支持移动端或 PC 端绑定, 一经绑定不可更改</div>	

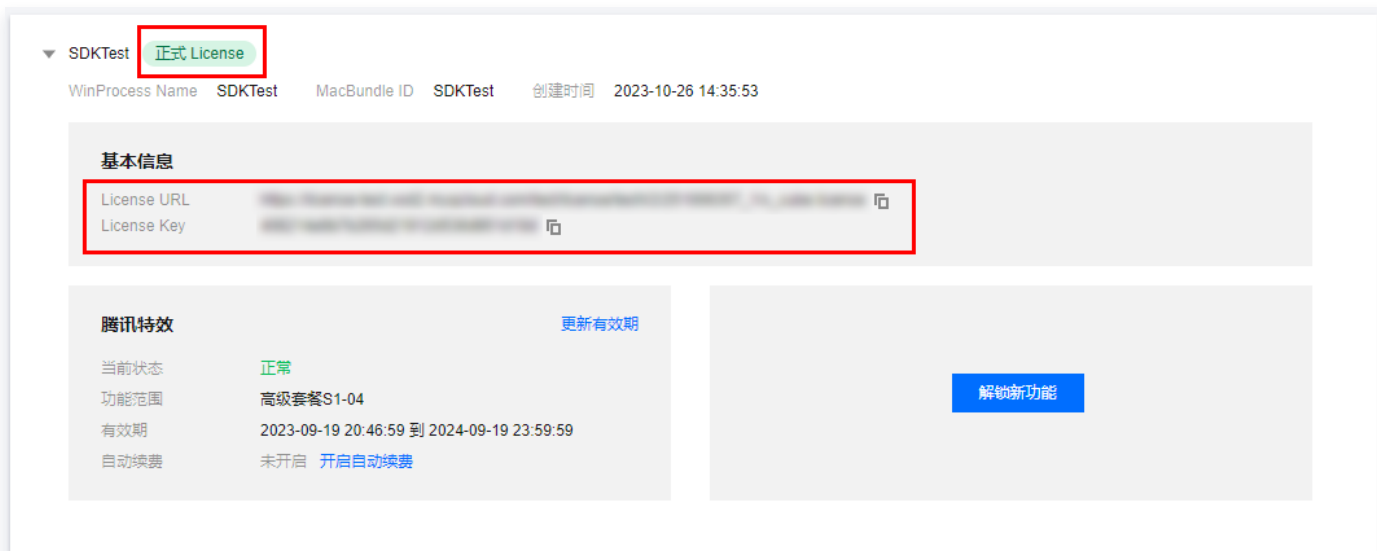
说明

单击**确定**前需要再次确认 WinProcess Name 和 MacBundle ID 与业务使用包名信息一致，如与提交到商店的不一致，请在提交前进行修改，**正式版 License 一旦提交成功将无法再修改 License 信息。**

- 正式版 License 成功创建后，页面会显示生成的正式版 License 信息。在 SDK 初始化配置时需要传入 License URL 和 License Key 两个参数，请妥善保存下图中信息。

版权所有：腾讯云计算（北京）有限责任公司

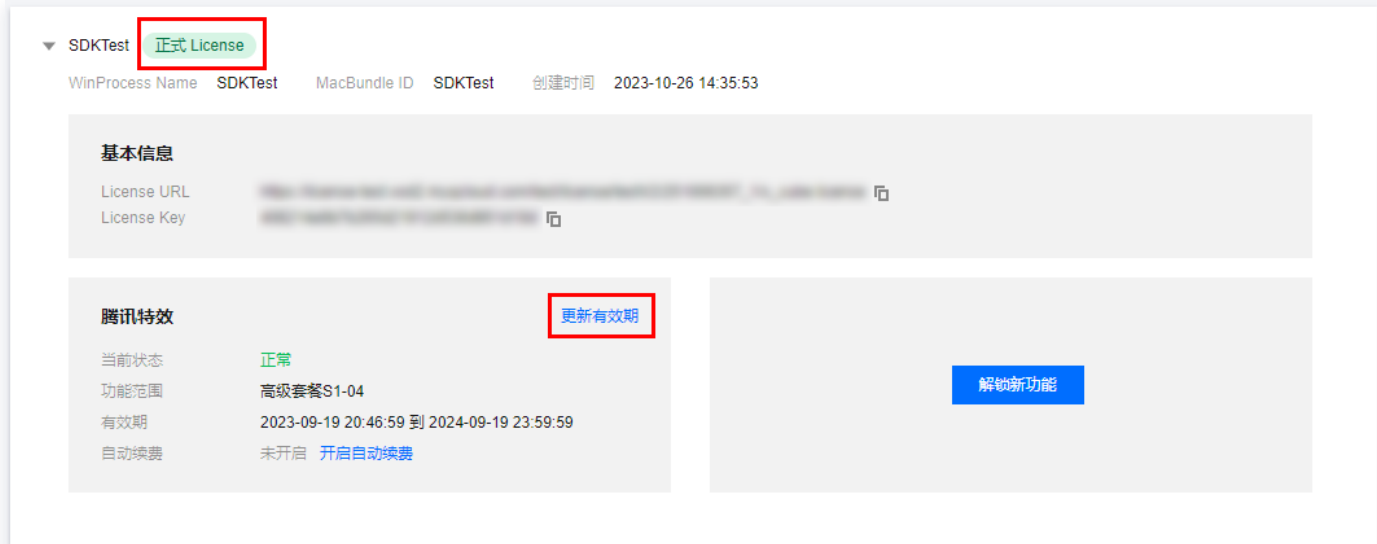
第19 共38页



更新正式版 License 有效期

您可以登录 [腾讯云视立方控制台 > PC 端 License 管理](#) 页面查看腾讯特效正式版 License 的有效期，也可通过在 [消息订阅](#) 中订阅音视频终端 SDK，配置[站内信/邮件/短信](#)等消息接收渠道，接收正式版 License 到期提醒。腾讯特效正式版 License 将在到期时间距离当前时间为32天、7天、3天、1天时各向您发送一次到期提醒，提示您及时续费以免影响正常业务运行。若您的腾讯特效正式版 License 已到期，可进行如下操作进行续期：

1. 选择您需要更新有效期的 License，单击[腾讯特效功能](#)内的[更新有效期](#)。



2. 腾讯特效 License 获取方式为[直接购买获取](#)，支持为当前 License 续费和选择其他 License 资源替换 2种更新有效期的方式，具体如下。

⚠ 注意：

已开启自动续费的资源不支持选择其他 License 资源替换进行续期，若您想变更为其他 License 的有效期，请将当前自动续费状态关闭。



为当前 License 续费

1. 点击为当前 License 续费，点击更新有效期。



⚠ 注意：

若选择为当前 License 续费：

- 当 License 资源在有效期内或者资源过期未超过七天时，根据腾讯云计费相关规定，都支持为当前 License 续费，续期后有效期刷新为：当前有效期 + 续费时长；
- 当 License 资源过期超过七天时，原有资源已经销毁，我们将为您新购相同类型资源并自动完成替换绑定，续期后有效期刷新为：付款日期 + 续费时长。

2. 在续费界面选择续费时长，腾讯特效 License 以年/以月为周期续费。点击确定续费延长 License 有效期。

注意：

腾讯特效 SDK 套餐包支持按年付费购买，License 以年为周期续费。

其中，A 系列基础套餐的 A1 - 00、A1 - 01、A1 - 02、A1 - 03 和 X 系列原子能力 X1 - 01 支持按月付费购买，License 以月为周期续费。

续费

×

License 类型	当前到期时间	续费时长 ⓘ	续费后到期时间	单价	续费金额
高级套餐S1-04	2024-09-19	1年 ▾	2025-09-19	元	元

费用总计：元

确定续费

取消

选择其他 License 资源替换

1. 点击选择其他 License 资源替换，点击更新有效期。

更新 License 有效期

×

当前 License 获取方式

直接购买获取

为当前 License 续费

续期后有效期为：当前有效期+续费时长

选择其他 License 资源替换

替换后有效期为：变更为其他 License 的有效期（现有 License 被替换下来，可重新绑定其他应用）

若选择“为当前 License 续费”，当 License 资源在有效期内或者资源过期未超过七天时，根据腾讯云计费相关规定，都支持为当前 License 续费，续期后有效期刷新为：当前有效期+续费时长；当 License 资源过期超过七天时，原有资源已经销毁，我们将为您新购相同类型资源并自动完成替换绑定，续期后有效期刷新为：付款日期+续费时长。

若选择“选择其他 License 资源替换”，假设用于替换的 License 有效期为 2023.4.30 - 2024.4.30，那么替换后有效期刷新为 2024.4.30；原有 License 被替换后，如果还在有效期内，可用于替换绑定其他应用。

两种更新有效期方式在 License 功能上没有区别。更详细说明请参阅 [音视频终端 SDK 文档](#)

更新有效期

取消

2. 在更新功能有效期界面，点击立即绑定，选择未绑定的腾讯特效套餐包（若没有可绑定的资源包，可前往 [音视频终端SDK购买页](#) 购买），单击确定即可。

注意：

目前续期套餐包有效期仅支持同类型的套餐包续期，即若已绑定的 License 套餐包类型为 S1 - 04，则续期是只能选择 S1 - 04 的套餐包进行续期。若想更改绑定的套餐包类型，需 [提交工单](#) 或联系商务进行处理。



3. 查看更新后的有效期情况。

⚠ 注意:

腾讯特效正式版 License 不支持信息修改, 若您需要修改 License 信息, 购买资源包后请勿用于 License 有效期的更新, 请单击**创建应用并绑定 License**重新创建应用新增 License 绑定新的包名信息。

自动续费

您可以通过**控制台管理自动续费**和**费用中心管理自动续费**2种方式管理自动续费, 具体如下。

控制台管理自动续费

通过 [直接购买](#) 获取的 License 支持开启自动续费, 开启自动续费的 License 资源到期前3天将按年/按月进行自动续费, 开启前需保证账户可用余额的充足, 否则可能导致续期失败影响您的使用。

登录 [腾讯云视立方控制台](#) > [PC 端 License](#) 管理页面，找到您需要管理自动续费的 License：

1. 开启自动续费。

1.1 License 的自动续费在**未开启状态**下可点击**开启自动续费**，到期前3天将**按年/按月**自动扣款并续期。

⚠ 注意：

腾讯特效 SDK 套餐包支持**按年**付费购买，License 开启自动续费**按年**扣款。

其中，A 系列基础套餐的 A1 - 00、A1 - 01、A1 - 02、A1 - 03 和 X 系列原子能力 X1 - 01 支持**按月**付费购买，License 开启自动续费**按月**扣款。

腾讯特效

更新有效期

当前状态

正常

功能范围

高级套餐S1-07

有效期

2023-10-25 15:54:18 到 2024-10-25 23:59:59

自动续费

未开启 **开启自动续费**

开启自动续费

×

您正在开启腾讯特效**高级套餐S1-04**自动续费功能，到期时将**按年**自动扣款并续期。

License 类型	到期时间	续费后到期时间	价格
高级套餐S1-04	2024-09-19	2025-09-19	元

开启自动续费

取消

1.2 自动续费状态转为已开启。

腾讯特效

更新有效期

当前状态

正常

功能范围

高级套餐S1-04

有效期

2023-09-19 20:46:59 到 2024-09-19 23:59:59

自动续费

已开启 [关闭自动续费](#) [续费管理](#)

2. 关闭自动续费。License 的自动续费在**已开启状态**下可点击**关闭自动续费**，到期后将不再自动续费。

腾讯特效

更新有效期

当前状态 正常

功能范围 高级套餐S1-04

有效期 2023-09-19 20:46:59 到 2024-09-19 23:59:59

自动续费 已开启 关闭自动续费 续费管理

关闭自动续费



您正在关闭腾讯特效高级套餐S1-04自动续费功能，到期后将不再自动续费。
如您到期后还需要使用腾讯特效功能，建议您在有效期到期前进行手动续期，以免影响您的业务使用。

关闭后到期时间 2024-09-19

关闭自动续费

取消

费用中心管理自动续费

您可以前往 [续费管理](#) 将资源设为自动续费。

在右侧搜索框中搜索腾讯特效高级套餐，找到对应资源，点击设为自动续费即可。

手动续费项 (196) 自动续费项 (20) 到期不续费 (0)								
高级套餐								
批量续费 设为自动续费 设为到期不续								
<input type="checkbox"/>	资源ID/资源名	产品描述	地域 / 可用区	所属项目	到期时间	资源状态	最小续费周期	操作
<input type="checkbox"/>	高级套餐S1_02	套餐类型：高级套餐S1_02	其他地区 (其他) 不分地域	默认项目	2024-09-19	运行中	1年	续费 设为自动续费 更多
<input type="checkbox"/>	高级套餐S1_02	套餐类型：高级套餐S1_02	其他地区 (其他) 不分地域	默认项目	2024-09-19	运行中	1年	续费 设为自动续费 更多
<input type="checkbox"/>	高级套餐S1_02	套餐类型：高级套餐S1_02	其他地区 (其他) 不分地域	默认项目	2024-09-19	运行中	1年	续费 设为自动续费 更多
<input type="checkbox"/>	高级套餐S1_02	套餐类型：高级套餐S1_02	其他地区 (其他) 不分地域	默认项目	2024-09-19	运行中	1年	续费 设为自动续费 更多
<input type="checkbox"/>	高级套餐S1_04	套餐类型：高级套餐S1_04	其他地区 (其他) 不分地域	默认项目	2024-09-19	运行中	1年	续费 设为自动续费 更多
<input type="checkbox"/>	高级套餐S1_04	套餐类型：高级套餐S1_04	其他地区 (其他) 不分地域	默认项目	2024-09-19	运行中	1年	续费 设为自动续费 更多

Web 端 License 新增与续期

最近更新时间：2024-01-03 17:52:21

腾讯特效 SDK 提供美颜特效相关能力，购买腾讯特效套餐即可解锁对应腾讯特效功能。计费购买详情请参见 [价格总览](#)。

购买后可在 [腾讯云视立方控制台](#) 对 Web 端 License 进行新增和续期等操作。Web License 可以支持同时绑定网页域名和微信小程序。本文将对 Web 端 License 正式版的新增和续期等操作进行说明指引。

腾讯特效 SDK 提供测试版 License，您可通过[免费申请腾讯特效 SDK 测试版 License 使用授权](#)来体验美颜特效功能，详情请参见 [免费测试Web端 License](#)。

购买正式版 License

您可根据具体需求场景，在 [音视频终端 SDK 购买页](#) 选择并购买 SDK 套餐，获得相应的正式版 License 使用授权，有效期自购买开始时开始计算，购买后请尽快使用。各版本 SDK 的功能差异请参见 [计费概述](#)。

绑定正式版 License

您可以通过新建正式应用并绑定腾讯特效 License 方式进行正式版 License 绑定，具体步骤如下：

1. 进入 [腾讯云视立方控制台](#) > [Web 端 License](#)，单击新建正式 License。



2. 选择绑定套餐版本基础版或高级版，填写正式应用的 Project Name、Domain 和 小程序 Appid 信息，单击下一步。

❗ 说明：

基础版可绑定单个精准域名，高级版支持绑定泛域名。泛域名可以支持相同后缀的域名，如

*.tencent.com 可以解锁后缀为 tencent.com 的一系列域名，如 a.tencent.com/b.tencent.com

。

新建正式版 License

1 填写基本信息

>

2 选择 License 资源并绑定

Web License 支持绑定网站域名以及小程序 Appid使用，注意一经绑定后不可更改，请您仔细确认后保存。

版本

基础版

基础版本支持美颜、滤镜、2D贴纸、美妆以及分割的能力。
支持精准域名绑定。

高级版

在基础版本支持的能力外，可以支持3D贴纸、animoji以及虚拟形象的能力。
支持泛域名绑定。

Project Name *

SDKTest

支持中英文、数字、空格、_、-、.，最多 128 字节

Domain

SDKTest.com

仅支持精准域名绑定，最多 128 字节

小程序 Appid

wx1234567890abcdef

wx开头，16位数字和字母组合

下一步

3. 进入选择资源项并绑定 License 界面，单击**立即绑定**，选择**未绑定的腾讯特效套餐包**（若没有可绑定的资源包，可前往 [音视频终端 SDK 购买页](#) 购买），并单击**确定**即可创建应用并生成正式版 License。

新建正式版 License

1 填写基本信息

>

2 选择 License 资源并绑定

请选择 License 资源

功能

License 资源名称与 ID

有效期

Web 美颜特效

暂未绑定 License 资源

立即绑定

想使用新的License，可以前往

输入license名称或资源ID进行搜索

License 资源名称与 ID

有效期 ↓

Web 美颜特效 - 基础版

2023-01-31 至 2025-01-31

说明：

版权所有：腾讯云计算（北京）有限责任公司

第29 共38页

单击**确定**前需要再次确认 Domain 和 小程序Appid 与业务项目信息一致，如与实际使用不一致，请在提交前进行修改，**正式版 License 一旦提交成功将无法再修改 License 信息。**

4. 正式版 License 成功创建后，页面会显示生成的正式版 License 信息。在 SDK 初始化配置时需要传入 License Key 和 License Token 两个参数，请妥善保存下图中信息。



更新正式版 License 有效期

您可以登录 [腾讯云视立方控制台](#) > [Web 端 License 管理](#) 页面查看腾讯特效正式版 License 的有效期，也可通过在 [消息订阅](#) 中订阅音视频终端 SDK，配置**站内信/邮件/短信**等消息接收渠道，接收正式版 License 到期提醒。腾讯特效正式版 License 将在到期时间距离当前时间为32天、7天、3天、1天时各向您发送一次到期提醒，提示您及时续费以免影响正常业务运行。若您的腾讯特效正式版 License 已到期，可进行如下操作进行续期：

1. 选择您需要更新有效期的 License，单击**腾讯特效**功能内的**更新有效期**。



2. 腾讯特效 License 获取方式为**直接购买获取**，支持为**当前 License 续费**和**选择其他 License 资源替换** 2种更新有效期的方式，具体如下。

⚠ 注意：

已开启自动续费的资源不支持选择其他 License 资源替换进行续期，若您想变更为其他 License 的有效期，请将当前自动续费状态关闭。



为当前 License 续费

1. 点击为当前 License 续费, 点击更新有效期。



⚠ 注意:

若选择为当前 License 续费：

- 当 License 资源在有效期内或者资源过期未超过七天时，根据腾讯云计费相关规定，都支持为当前 License 续费，续期后有效期刷新为：**当前有效期 + 续费时长**；
- 当 License 资源过期超过七天时，原有资源已经销毁，我们将为您新购相同类型资源并自动完成替换绑定，续期后有效期刷新为：**付款日期 + 续费时长**。

2. 在续费界面选择续费时长，腾讯特效 License 以月为周期续费。点击确定续费延长 License 有效期。

续费

×

License 类型	当前到期时间	续费时长 ⓘ	续费后到期时间	单价	续费金额
Web 美颜特效 - 基...	2025-01-31	1月 ▾	2025-02-28	元	元

费用总计: 元

确定续费

取消

选择其他 License 资源替换

1. 点击选择其他 License 资源替换，点击更新有效期。

更新 License 有效期

当前 License 获取方式

直接购买获取

为当前 License 续费

续期后有效期为：当前有效期+续费时长

选择其他 License 资源替换

替换后有效期为：变更其他 License 的有效期（现有 License 被替换下来，可重新绑定其他应用）

若选择“为当前 License 续费”，当 License 资源在有效期内或者资源过期未超过七天时，根据腾讯云计费相关规定，都支持为当前 License 续费，续期后有效期刷新为：当前有效期+续费时长；当 License 资源过期超过七天时，原有资源已经销毁，我们将为您新购相同类型资源并自动完成替换绑定，续期后有效期刷新为：付款日期+续费时长。

若选择“选择其他 License 资源替换”，假设用于替换的 License 有效期为 2023.4.30 - 2024.4.30，那么替换后有效期刷新为 2024.4.30；原有 License 被替换后，如果还在有效期内，可用于替换绑定其他应用。

两种更新有效期方式在 License 功能上没有区别。更详细说明请参阅 [音视频终端 SDK 文档](#)

更新有效期

取消

2. 在更新功能有效期界面，点击立即绑定，选择未绑定的腾讯特效套餐包（若没有可绑定的资源包，可前往 [音视频终端SDK购买页](#) 购买），单击确定即可。

注意：

目前续期套餐包有效期仅支持同类型的套餐包续期，即若已绑定的 License 套餐包类型为基础版，则续期是只能选择基础版的套餐包进行续期。若想更改绑定的套餐包类型，需 [提交工单](#) 或联系商务进行处理。

续期

请选择 License 资源

刷新

功能	License 资源名称与 ID	有效期
Web 美颜特效	暂未绑定 License 资源	<div>立即绑定</div>

想使用新的License，可以前

输入license名称或资源ID进行搜索

License 资源名称与 ID

有效期 ↓

☐

Web 美颜特效 - 基础版

资源 ID: 2023-01-31 至 2025-01-31

3. 查看更新后的有效期情况。

⚠ 注意：

腾讯特效正式版 License 不支持信息修改，若您需要修改 License 信息，购买资源包后请勿用于 License 有效期的更新，请单击[创建应用并绑定 License](#) 重新创建应用新增 License 绑定新的包名信息。

自动续费

您可以通过[控制台管理自动续费](#)和[费用中心管理自动续费](#) 2种方式管理自动续费，具体如下。

控制台管理自动续费

通过 [直接购买](#) 获取的 License 支持开启自动续费，开启自动续费的 License 资源到期前3天将按月进行自动续费，开启前需保证账户可用余额的充足，否则可能导致续期失败影响您的使用。

登录 [腾讯云视立方控制台](#) > [Web 端 License](#) 管理页面，找到您需要管理自动续费的 License：

1. 开启自动续费。

1.1 License 的自动续费在未开启状态下可点击[开启自动续费](#)，到期前3天将按月自动扣款并续期。

Web 美颜特效 - 基础版更新有效期

当前状态

正常

有效期

2023-01-31 15:59:01 到 2025-01-31 15:59:01

自动续期

未开启 [开启自动续费](#)

开启自动续费×

您正在开启 Web 美颜特效 - 基础版 License 自动续费功能，到期时将[按月](#)自动扣款并续期。

License 类型	到期时间	续费后到期时间	价格
Web 美颜特效 - 基础版 Lice...	2025-01-31	2025-02-28	元

[开启自动续期](#)[取消](#)

1.2 自动续费状态转为已开启。

Web 美颜特效 - 基础版

[更新有效期](#)

当前状态 正常

有效期 2023-01-31 15:59:01 到 2025-01-31 15:59:01

自动续期 已开启 [关闭自动续费](#) [续费管理](#)

2. 关闭自动续费。License 的自动续费在已开启状态下可点击[关闭自动续费](#)，到期后将不再自动续费。

Web 美颜特效 - 基础版

[更新有效期](#)

当前状态 正常

有效期 2023-01-31 15:59:01 到 2025-01-31 15:59:01

自动续期 已开启 [关闭自动续费](#) [续费管理](#)

关闭自动续费

✕

您正在关闭 Web 美颜特效 - 基础版 License 自动续费功能，到期后将不再自动续费。
如您到期后还需要使用 Web 美颜特效 - 基础版功能，建议您在有效期到期前进行手动续期，以免影响您的业务使用。

关闭后到期时间 2025-01-31

[关闭自动续期](#)[取消](#)

费用中心管理自动续费

您可以前往 [续费管理](#) 将资源设为自动续费。

在右侧搜索框中搜索 **web美颜基础版**，找到对应资源，点击**设为自动续费**即可。

手动续费项 (200) 自动续费项 (20) 到期不续费 (0)

web美颜基础版

批量续费

设为自动续费

设为到期不续

资源ID/资源名	产品描述	地域 / 可用区	所属项目	到期时间	资源状态	最小续费周期	单价	操作
<input type="checkbox"/> web美颜基础版 (包月)	套餐类型: Web美颜基...	其他地区 (其他) 不分地域	默认项目	2025-01-31	运行中	1个月	元/月	续费 设为自动续费 更多
<input type="checkbox"/> web美颜基础版 (包月)	套餐类型: Web美颜基...	其他地区 (其他) 不分地域	默认项目	2025-01-31	运行中	1个月	元/月	续费 设为自动续费 更多
<input type="checkbox"/> web美颜基础版 (包月)	套餐类型: Web美颜基...	其他地区 (其他) 不分地域	默认项目	2025-01-31	运行中	1个月	元/月	续费 设为自动续费 更多

常见问题

最近更新时间：2023-06-16 09:36:22

在使用 License 的过程中，您可能会遇见以下问题，可以参考本文的解答。

License 基础

腾讯特效 License 与 腾讯特效 SDK 的关系？

腾讯特效 License 可以理解是为获取腾讯特效 SDK 功能授权所需要的密钥和路径，而腾讯特效 SDK 是为了更好的使用整个服务所特定的软件包、软件框架、操作系统等建立应用软件时的开发工具集合。腾讯特效 SDK 的 License 信息是由一对 Key 和 LicenseURL /Token 组成，获取生效授权的 Key 和 LicenseURL/Token 并填入到 SDK 中相应位置，便能启用腾讯特效功能。

如何获取腾讯特效正式版 License？

若您需要在您的业务中使用腾讯特效 SDK 功能，您可参见计费概述，根据您的需求选择 SDK 套餐进行购买。通过购买相应的 SDK 套餐获取腾讯特效 License 解锁授权，在腾讯云视立方控制台进行绑定，使用相应的功能。具体操作请参见 [购买正式版 License](#)。

移动端/PC 端

腾讯特效 License 的有效期限是多长？过期后如何更新腾讯特效 License？

- **腾讯特效测试版 License**：的有效期限是审批通过后，从签发 License 之日开始往后计算一个月（28天）的时长。比如您在2022年01月01日申请了测试版 License，2022年01月02日申请通过审批并自动签发了 License，测试版 License 将在2022年01月31日的00:00:00过期。
- **腾讯特效正式版 License**：的有效期限是购买成功之日开始往后计算一年（365天）的时长。比如您在2022年01月01日成功购买了正式版 License，正式版 License 将在2023年01月02日的00:00:00过期。
正式版 License 过期后需要重新购买新的 License 进行续期，正式版 License 续期指引，请参见 [续期正式 License](#)。

签发后的腾讯特效 License 支持修改包名吗？

- **测试版 License** 可以支持项目信息的编辑。
具体操作：进入 [腾讯云视立方控制台](#) > **测试License**，单击测试版 License 信息右侧的 **编辑**，进入编辑页面即可修改。
- **腾讯特效正式版 License** 一旦添加绑定后，是不支持更改 Package Name/Bundle ID或WinProcess Name/MacBundle ID。

腾讯特效 SDK 如何升降级？

腾讯特效 SDK 一共提供了 17 个版本，各版本功能差异请参见 [计费概述](#)。您可以在腾讯特效正式版 License 到期之后，选择购买切换为更符合您场景需求的版本。当前 License 仍在有效期内时，我们不支持 SDK 的升降级切换。

腾讯特效测试版 License 是统一签发的最高级版本 S1 - 07 的授权，您可以测试腾讯特效 SDK 的全功能。测试期结束前，您可以更换为与您使用场景匹配的正式版腾讯特效 SDK 和腾讯特效 License。

腾讯特效 License 支持的包名个数是多少？授权台数是多少？

单个腾讯特效终端 License 可以支持绑定移动端或 PC 端，一经绑定不可更改。绑定移动端，仅支持 Bundle ID 和 Package Name 两个不同的包名。绑定 PC 端，仅支持 WinProcess Name 和 MacBundle ID 两个包名。不支持单个 license 同时绑定移动端和 PC 端，若需绑定多平台，需要购买多个 license。

整个账号可以添加的 License 数量是没有限制的。目前 License 对授权终端的台数也是没有限制的。

Web 端

腾讯特效 License 的有效期限是多长？过期后如何更新腾讯特效 License？

- **测试版 License：**的有效期限是绑定项目信息后始往后计算一个月（28 天）的时长。
- **正式版 License：**Web 端 License 自购买生效开始计算有效期。比如您在 2023 年 01 月 01 日购买 1 个月正式基础版 License，正式版 License 将在 2023 年 02 月 01 日到期。

正式版本 license 续期可以前往 [续期管理](#) 对资源进行续期管理，详细续期指引可参见 [续期正式 License](#)。

SDK 接入后报错（referer 或者 WeChatAppId 不匹配）？

请检查您控制台的 Domain 或者 WeChatAppId 配置是否与您实际使用的 Web 域名或 WeChatAppId 匹配，Web 域名如果有特殊端口（除 80 和 443）需要加上端口号。

签发后的腾讯特效 License 支持修改域名吗？

- **测试版 License** 可以支持项目信息的编辑。
具体操作：进入 [腾讯云视立方控制台](#) > **测试 License**，单击测试版 License 信息右侧的 **编辑**，进入编辑页面即可修改。
- **腾讯特效正式版 License** 一旦添加绑定后，是不支持更改 Domain 和小程序 AppId 的。